インプラントの相談から治療（仮歯設置）までのイメージ

仮歯セット完了から完成までのイメージ

CHECK!

「即時荷重」で術日から食事

インプラントを埋め込んだ当日に仮歯まで装着する「即時荷重（そくじかじゅう）」という治療法。従来は術日から1週間は食事制限がありましたが、「即時荷重」の場合、インプラントを埋入した術日当日から仮歯で食事や会話などが行えるように。インプラント埋入から仮歯装着まで約半日（口腔状態の個人差による）。麻酔から覚めれば、歯がなかった人も「かめる生活」に。

Start 即時荷重により仮歯セット完了

口腔状態や予算に合わせてA～Cへ

A 歯茎のやせが少ない人
チタンフレーム＋レジン（※1）歯を装着したケース

チタンフレーム

仮歯をはずしチタンフレームに合わせて制作した歯をネジで留めてセット

ネジ山を埋めて、チタンフレームに合わせて制作した歯をセットして完成

A 完成イメージ

上顎インプラント8本

B 歯茎がやせており、歯肉の形態をつくる必要がある人
チタンフレーム＋レジン歯肉作成＋ジルコニア（※2）の歯を装着したケース

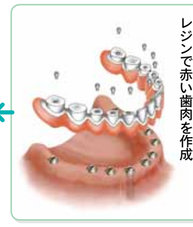
チタンフレーム上にレジンで赤い歯肉を作成

チタンフレーム上にジルコニアで制作した歯をセット

ジルコニアの歯を装着し完成

B 完成イメージ

上顎インプラント10本
下顎インプラント6本

C 歯茎のやせが少なく、見た目の自然さを重視する人
ジルコニアのアバットメント（※3）＋ジルコニアの歯を装着したケース

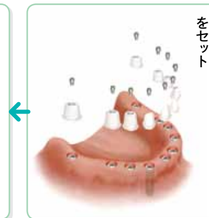
ジルコニアのアバットメントをセット

ジルコニアで制作した歯をアバットメントの上にセット

ジルコニアの歯を装着し完成

C 完成イメージ

上顎インプラント12本

※1【レジン】
プラスチックの一種で、歯科治療で頻繁に使用される樹脂素材

※2【ジルコニア】
人工ダイヤモンドと同じ元素を持つ素材

※3【アバットメント】
人工の歯冠部（上部構造）を装着するためにインプラント体に連結される支台

※4【オールオン4】
上または下顎に4本のインプラントを埋入し、歯が1本もない人でもかめることを目指す治療法（ケースにより4本ではできない場合があります）

治療費の目安

		インプラント4本	インプラント6本	インプラント8本	インプラント10本	インプラント12本
A	チタンフレーム＋レジン歯 歯茎のやせが少ない人	130万円 オールオン4（※4）	190万円	240万円	270万円	300万円
B	チタンフレーム＋レジン歯肉＋ジルコニア歯 歯茎がやせており、歯肉の形態をつくる必要がある人		380万円 （下顎のみ）	380万円	400万円	420万円
C	ジルコニアアバットメント 歯茎のやせが少なく、見た目の自然さを重視する人			380万円	400万円	420万円

左記費用に含まれるもの
- インプラント手術費
- 静脈鎮静麻酔費
- 仮歯費
- 装着歯制作費

（骨移植、サイナスリフトは別途費用がかかります）

※左記費用はあくまで目安です。院長がカウンセリング時に費用、治療計画の説明を行います


院内に設置されたラボで歯科技工士がCAD／CAMを使って制作

歯科技工士が常駐し人工歯を制作

クリニック内には歯科技工士が常駐し、インプラントに必要なジョイントや人工歯をつくっています。院内にラボを設けることで、スピーディーにできる上、インプラント費用のコスト削減にも。

その際に必要な機械が「CAD/CAM（キャドキャム）」。コンピューターにより、一人一人違う複雑な歯科補綴（ほてつ）物（＝かぶせ物）を自動的にかつ精密につくれるようになりました。

歯科衛生士も歯のお手伝い

同クリニックでは、20年以上の経験を持つ歯科衛生士も医師と一緒になり、歯のメンテナンスをお手伝い。一生に渡る長い期間を見通したケアを行っています。

クリニック内の歯科用CT機器。完成をイメージするため、3DのCT画像が必要に

CTで撮影した骨がパソコン上で3Dの画像として見られます。一人一人に合った手術のシミュレーションが可能です

各分野の医療スタッフによる
チーム医療体制

写真は同クリニックのスタッフ（一部）。日本口腔外科学会認定口腔外科専門医（医師／堀内克啓）、歯科麻酔医（医師／橋本崇文）、アシスタントドクター、看護士、歯科衛生士を含む合計5～7人の「チーム医療」体制でインプラントの手術に当たります（※）。各分野の医師・スタッフが力を合わせることで、骨を失ってインプラントをあきらめている人の治療が可能になる場合も。また、クリニック内に歯科技工士が常駐しています。（※）口腔外科専門医、歯科麻酔医は非常勤

成城デンタルクリニック
院長
黒田善久先生

1982年大阪歯科大学卒業。原宿デンタルオフィス勤務、町田歯科クリニック院長を経て、1985年同クリニック開院

口腔状態や予算に合わせて選べる「インプラント治療」

自分の歯で一生かみたい！歯に人生を楽しむ投資

成城デンタルクリニック

歯が1本もなかった人にも「かめる生活」を可能にしたインプラント。保険がきかない高額治療とされていますが、コストダウンを図り、一人でも多くの歯で悩む人の役に立ちたいと考えるクリニックが成城にあります。食べたり笑ったり、「歯」と人生は二人三脚。素材や予算による違いを紹介します。

合わない入れ歯にさようなら
“健康に老いる”ために今できることを

おいしいものを食べて笑ったり、誰かと話して思いっきり笑ったり…それらには、あなたの「歯」が関係しています。

食べたり笑ったり、そんな当たり前のことができなくなれば、人生の大事な楽しみを一つ奪われたようなもの。人生の最期まで自分の歯でしっかりとかめる生活ができたらいいですよね。

関静な成城の地に開院して今年で26年になる「成城デンタルクリニック」は、検査や最先端の技術を駆使しながら、予防のためのメンテナンスや治療を通して、口の中の健康を回復し、口腔環境の維持・増進を目指すクリニック。痛い歯、悪くなった歯を治療するだけなく、「その人の歯を、一生に渡る長いスパンで守る」スタンスで診療に当たっています。

歯茎と骨にかむ力 かめる生活のために今投資

「入れ歯が合わなくて…」という天然歯同様にかめる“第三の歯”といわれます。よくかめること、よくかめる生活を届けるインプラント治療。

「人工歯根（インプラント）を顎（あご）の骨に埋め込んで固定するため、骨にかむ力をかけることで、歯の機能と健康が維持されます。インプラントは“生きるための投資”のようなもの。健康に老いるためにも“今できること”として、元気なうちに歯科治療を受けることを考えてはいかがでしょう」と同クリニックの院長・黒田善久先生。

コストダウンに努め 歯科技工士が常駐

とはいえ、インプラントという機械を院内に導入し、細かい要望にもダイレクトな応えられる体制を整えています」

同クリニックでは、1本1本の歯がない人も「かめる生活」を目指せるようインプラント治療を行っています。使う素材をはじめ、一人一人の口腔状態に予算に合った治療法を選ぶことが可能です。気になったらまずは相談を。精密検査が常駐しているので、外科医師に相談を。精密検査や治療計画を作成し、説明を聞いて納得した上で治療に進みます。

治療費の自己負担が大きく、ムリなく

「今歯で苦労している人に、一人でも多くの人に、

治療費の目安

		インプラント4本	インプラント6本	インプラント8本	インプラント10本	インプラント12本
A	チタンフレーム＋レジン歯 歯茎のやせが少ない人	130万円 オールオン4（※4）	190万円	240万円	270万円	300万円
B	チタンフレーム＋レジン歯肉＋ジルコニア歯 歯茎がやせており、歯肉の形態をつくる必要がある人		380万円 （下顎のみ）	380万円	400万円	420万円
C	ジルコニアアバットメント 歯茎のやせが少なく、見た目の自然さを重視する人			380万円	400万円	420万円

左記費用に含まれるもの
- インプラント手術費
- 静脈鎮静麻酔費
- 仮歯費
- 装着歯制作費

（骨移植、サイナスリフトは別途費用がかかります）

※左記費用はあくまで目安です。院長がカウンセリング時に費用、治療計画の説明を行います

予約・問い合わせ
成城デンタルクリニック
☎03（3415）4887
http://www.seijo-dc.jp
※同クリニックはすべて自費診療、予約制です
診療時間 8:00～13:00、14:00～18:00
休診 日曜、祝日
住所 世田谷区成城2-10-8、SDCビル1階
※駐車場あり
アクセス 小田急線「成城学園前」駅南口徒歩5分。または渋谷駅、都立大学駅北口、二子玉川駅、等々力操車所・用賀駅から、東急バス「成城学園前駅」行き「成城町」バス停前